

Wat kan de foutmelding Ongeldige BTWcode betekenen?

Ziet u als foutmelding Ongeldige BTWcode staan en via de Meer info knop dit bericht?;

Foutmelding:

Het is niet mogelijk om voor alle regels in de de BTW code in Yuki te bepalen. Het betreft de regels met deze omschrijvingen: - Active sales taxcode with percentage xx and type x for date xx/xx/2021 00:00:00 cannot be found.

Dan is in de meeste gevallen 1 van onderstaande instellingen niet gedaan.

1) In het dashboard van de koppeling, bij BTW en grootboek instellingen moet het tarief uit het leverland gekoppeld zijn aan BTW-code 40 (OSS)

2) In het Yuki domein, moet voor dat land, het tarief en BTW-code 40 ingesteld staan. Als actief, en met de juiste startdatum.

BTW en grootboek instellingen ⓘ Last updated: 2021-10-20 13:11:38

BTW instellingen verwijderen

Wijzigen

Naam	Percentage	Land	Type	BTW code	Grootboektype
BTW Hoog	19	DE	Omzet	40	80000 - Omzet
BTW Hoog	19	DE	Verzendkosten	40	80000 - Omzet
BTW Hoog	19	DE	Betaalkosten	40	80000 - Omzet

Indien u aangifte doet via OSS, maakt u binnen uw Yuki domein gebruik van een nieuw type BTW-code, namelijk "Btw elektronische diensten en verkopen op afstand (OSS)". Dit is BTW-code 40.

Per land, stelt u BTW-code 40 in, met het tarief waarmee u voor dat leverland rekent. Het tarief moet actief zijn, en de juiste startdatum hebben. Hieronder een voorbeeld voor het rekenen met 19% naar Duitsland;

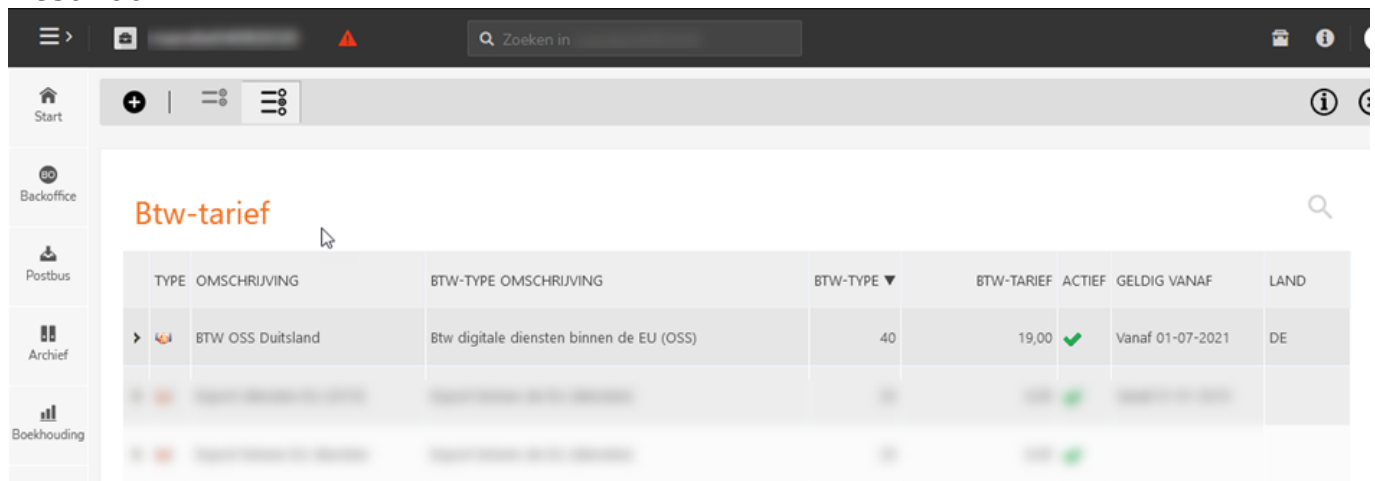
Stap 1: Aanmaken BTW-tarief via **Instellingen > BTW-tarief**




The screenshot shows the 'Btw-tarief' form in the Yuki application. The left sidebar contains navigation icons for Start, Postbus, Archief, Boekhouding, Bank, and meer. The top bar has a search field and a 'Bewaren' button. The form title is '% Btw-tarief' with a 'Aangemaakt:' field. The 'Type' dropdown is open, showing a list of options: 'Vrijgesteld van btw', 'Import buiten de EU', 'Verwervingen binnen de EU', 'Privé-gebruik', 'Vermindering volgens de kleineondernemersregeling', 'Niet aftrekbaar', 'Btw 0%, verlegd', 'BTW 0%', 'Export binnen de EU (leveringen)', 'Export binnen de EU (diensten)', and 'Btw digitale diensten binnen de EU (OSS)'. An orange arrow points to the 'Btw digitale diensten binnen de EU (OSS)' option.

Stap 2: Juiste land en percentage invullen

The screenshot shows the 'Btw-tarief' form with the following fields filled out: 'Type' is 'Btw digitale diensten binnen de EU (OSS)', 'Omschrijving' is a pink bar, 'Btw-tarief' is '19 %', 'Actief' is checked, and 'Land' is an empty dropdown. Three orange arrows point to the 'Omschrijving' field, the '19 %' value, and the 'Land' dropdown.

Resultaat:



TYPE	OMSCHRIJVING	BTW-TYPE OMSCHRIJVING	BTW-TYPE ▼	BTW-TARIEF	ACTIEF	GELDIG VANAF	LAND
> 	BTW OSS Duitsland	Btw digitale diensten binnen de EU (OSS)	40	19,00	✓	Vanaf 01-07-2021	DE
					✓		
					✓		

Meer informatie is te vinden in [deze faq](#) op de Yuki-support pagina.

Blijft de foutmelding terugkomen? Controleer dan of het gaat om een order van een klant die reeds in uw Yuki administratie staat. Bij terugkerende particuliere buitenlandse klanten moet je nl de btw-code aanpassen in de [standaardwaarden](#).

Na aanpassingen van bovengenoemde instellingen, is met de blauwe Verwerk knop bij de order in tabblad Fouten, opnieuw te proberen de order door te zetten.

Unieke FAQ ID: #1301

Auteur: Sophie

Laatst bijgewerkt: 2023-02-09 11:19